

TRACES NT – EU-INTRA Príručka používateľa pre prevádzkovateľov

Júl 2021

(verzia SK- modifikácia ŠVPS SR)

Vitajte v používateľskej príručke k modulu INTRA systému **TRACES NT**. Táto príručka obsahuje všetky dôležité informácie týkajúce sa tvorby a vydávania veterinárnych certifikátov v rámci Únie v systéme TRACES NT. Príručka obsahuje ilustrované podrobné popisy príslušných funkcií a možností.

Health and
Food Safety

Obsah

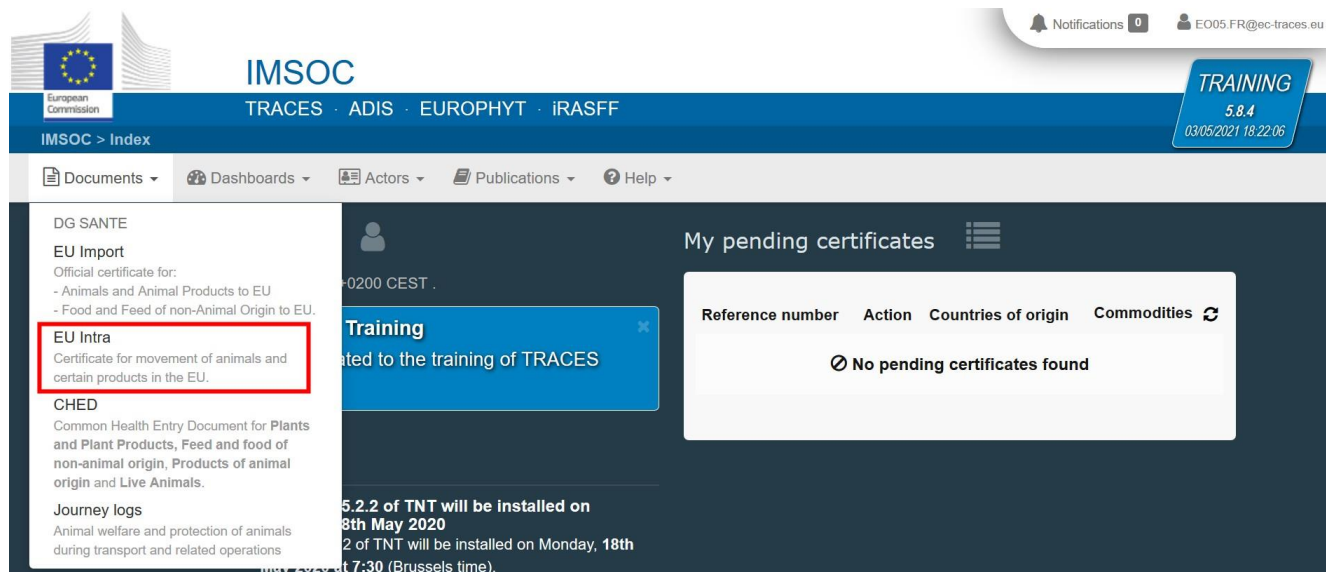
ČASŤ I - Popis zásielky - vyplní EO (ekonomický operátor)	4
Vyplnenie Časti I.	5
Kolónka - I.1. Odosielateľ/ Consignor	6
Kolónka - I.2. Referencia IMSOC/ IMSOC reference	8
Kolónka - I.2.a Miestne referenčné číslo/ Local reference	8
Kolónka - I.3 / I.4. Ústredný / miestny príslušný orgán/ Central / Local competent authority	8
Odkazy/ Links	8
Kolónka - I.5. Príjemca/ Consignee	8
Poverený veterinárny úrad- AVO (Appointed Veterinary Office) (pre účely SR vyňaté)	
Kolónka - I.6. Operátor, ktorý vykonáva zhromažďovacie činnosti nezávisle od prevádzky/ Operator conducting assembly operations independently of an establishment	9
Kolónka - I.7 Krajina pôvodu/ Country of origin	9
Kolónka - I.8 Región pôvodu/ Region of origin	9
Kolónka - I.9. Krajina určenia/ Country of destination	9
Kolónka - I.10. Región určenia/ Region of destination	10
Kolónka - I.11. Miesto odoslania/ Place of dispatch	10
Kolónka - I.12. Miesto určenia/ Place of destination	10
Kolónka - I.13. Miesto nakládky/ Place of loading	10
Kolónka - I.14 Dátum a čas odchodu/ Date and time of departure	10
Dátum príchodu/ Date of arrival.....	11
Trvanie prepravy/ Transportation duration	11
Kolónka - I.15. Spôsob prepravy/ Means of transport	11
Kolónka - I.16. Prepravca/ Transporter	13
Kolónka - I.17. Sprievodné dokumenty/ Accompanying documents	13
Kolónka - I.18. Podmienky prepravy/ Transport conditions	15
Kolónka - I.19. Číslo kontajnera / Číslo plomby/ Container No/ Seal No	16
Kolónka - I.20. Certifikované ako alebo pre/ Certified as or for	16
Kolónka - I.21. Na tranzit cez tretiu krajinu/ For transit through a third country	16
Kolónka - I.22. Na tranzit cez členský štát(y)/ For transit through Member States(s)	17
Kolónka - I.23 Na vývoz/ For export	17
Kolónka - I.24. Odhadovaný čas cesty (medzi miestom odoslania a miestom určenia)/	18
Estimated journey time (between place of dispatch and place of destination)	18
Kolónka - I.25. Denník cesty/ Journey log	18
Kolónka - I.30. Opis Zásielky/ Description of consignment	18

Kolónka - Identifikácia žiadateľa/ Identification of applicant	20
Postúpenie EU INTRA	20
Chybová správa/ Error message	21
Ďalšie možnosti	21

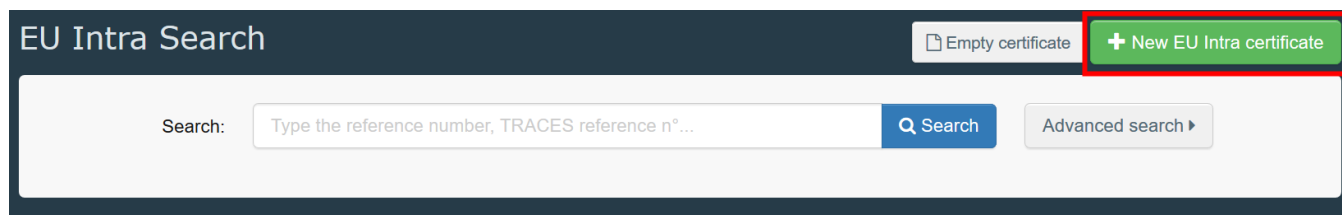
ČASŤ I - Popis zásielky - vyplní EO (ekonomický operátor)

Vyberte model komodity / certifikátu

Na domovskej stránke kliknite na „**Dokumenty**/ Documents “ a potom na „EU Intra “:



Kliknite na zelené tlačidlo „**+ Nový EÚ Intra certifikát**/ New EU Intra certificate“.



Vyberte model certifikátu zo zoznamu pomocou jednej z týchto 3 možností:

- Rozviňte kód CN a vyberte zo zoznamu modelov
- Zadajte názov alebo kód CN alebo názov modelu
- Filtrujte podľa druhu

Kliknite na „**Hotovo**/ Done“.

Poznámka : Stále môžete vymazať, pridať alebo upraviť podrobnosti o komodite v certifikáte, kolónka I.29.

[ø en] eu.intra.edit.select.commodities.modal.title

bovine Search Unselect all

Species: 0

- + 0101 Live horses, asses, mules and hinnies
- 0102 Live bovine animals
 - + 2005/22 Grazing ☐
 - + 64/432 (2015/819) F1 Bovine ☒
 - + 92/65 EI (2019/1206) Animals from holdings (ungulates, birds(2), lagomorphs, dogs, cats and ferrets) ☐
 - + 92/65 EIII (2012/112) Animals from approved bodies, institutes or centres ☐
- + 0103 Live swine
- + 0104 Live sheep and goats
- + 0105 Live poultry, that is to say, fowls of the species Gallus domesticus, ducks, geese, turkeys and guinea fowls
- + 0106 Other live animals
- + 0407 Birds' eggs, in shell, fresh, preserved or cooked
- + 0408 Birds' eggs, not in shell, and egg yolks, fresh, dried, cooked by steaming or by boiling in water, moulded, frozen or otherwise preserved, whether or not containing added sugar or other sweetening matter

1 element(s) selected. Cancel Done

Vyplnenie Časti I.

Tip: Pre ľahkú navigáciu medzi kolónkami použite nástroj "**Skratky**/ Shortcuts" na pravej strane certifikátu.

Poznámka : Všetky polia označené červenou hviezdičkou * sú povinné

Kolónka - I.1. Odosielateľ/ Consignor

Vyplňte túto kolónku pomocou týchto možností:

- Začnite písať meno odosielateľa a z rozbaľovacieho zoznamu vyberte prevádzkovateľa.

- Vyberte prevádzkovateľa zo zoznamu „**Obľúbení operátori**“ kliknutím na sivú hviezdu. Na registrovanie operátora do svojich „**Obľúbených**“, spustíte rozšírené vyhľadávanie, nájdite správnu možnosť a začiarknete políčko hviezdy na ľavej strane. Týmto sa vybraný operátor zaregistruje ako obľúbený.

- Spustíte rozšírené vyhľadávanie kliknutím na tlačidlo „**Pokročilé**/ Advanced ...“ a pridajte niekoľko filtrov kliknutím na malé tlačidlo „+“ vpravo.

Poznámka : Ak hľadaný prevádzkovateľ ešte nie je v systéme zaregistrovaný, môžete vytvoriť nového kliknutím na „**+ Vytvoriť nového prevádzkovateľa**/ Create a new operator“.

Toto tlačidlo sa zobrazí až po vykonaní rozšíreného vyhľadávania, aby sa predchádzalo duplikátom v systéme.

Toto sa nevzťahuje na určitých schválených alebo registrovaných operátorov, ktorí sú vytváraní / spravovaní ich príslušnými orgánmi.

[en] eu.intra.edit.consignor.selection.modal.title

Country: France (FR) Search

Section: Activity Type:

Activity Identifier: Address:

Name	Address	Section	Activity Type	Status	Activity Identifier
★ COOPERATIVEeK96 Ltd	Turbinestraat 88 75001 Paris France	Bovine Holdings BOVHOLD	Bovine holding	New	
★ CharlesVL26 Ltd	Banat Street 17 24240 Sigoulès France	Other species locations OTHERHOLD	Other species location	New	
★ Etablissement de collecte du 63	rue de l'église 63500 Issoire France	Assembly Centres ASC	Assembly center	Valid	
★ LIBOE37 Ltd	Avenue Pierre Saul 81 82200 Moissac France	Other species locations OTHERHOLD	Other species location	New	
★ LIBOIv77 WW	Banat Street 79 30000 Nîmes France	Other species locations OTHERHOLD	Other species location	New	
★ LIBOZI3 Ltd	Turbinestraat 67 26800 Portes-lès- Valence France	Other species locations OTHERHOLD	Other species location	New	
★ LIBOem85 WAA	Avenue Pierre	Other species	Other species	New	

Create a new operator

- Je tiež možné kliknúť na „**Upraviť**/ Edit“, aby ste upravili obsah poľa alebo ho vymazali a vybrali iného odosielateľa kliknutím na tlačidlo „**Vymazať**/ Clear“.

Po výbere správneho operátora sú „**Meno**/ Name“, „**Krajina**/ Country“ a „**ISO kód**/ ISO Code“ automaticky vyplnené. Kliknutím na tri body zobrazíte podrobnosti o vybranom operátorovi:

Kolónka - I.2. Referencia IMSOC/ IMSOC reference

Po uložení EU Intra ako koncept a / alebo po jeho postúpení systém automaticky prideli referenčné číslo IMSOC.

Kolónka - I.2.a Miestne referenčné číslo/ Local reference

K EU Intra je možné pridať miestne referenčné číslo. Táto kolónka je voliteľná.

Kolónka - I.3 / I.4. Ústredný / miestny príslušný orgán/ Central / Local competent authority

Túto kolónku systém vyplní automaticky, keď vyplníte políčko I.11 Miesto pôvodu.

Odkazy/ Links

Táto kónka sa vyplňa iba v niektorých prípadoch. Napríklad ak bol EU Intra nahradený, odkazom v tomto poli bude uvedený náhradný certifikát.

Kolónka - I.5. Príjemca/ Consignee

Pre vyplnenie tejto kolónky postupujte podľa jedného z postupov opísaných pre kolónku I.1.

Tip : Po vyplnení kolónky I.1 a I.5 dokumentu EU Intra môžete už Časť I „ Uložiť ako koncept/ Save as draft “a dokončiť ju neskôr.

The screenshot displays the EU Intra form interface. It includes sections for Consignor (I.1) and Consignee (I.5) with fields for Name, Country, and ISO Code. The IMSOC reference (I.2) is highlighted with a red box, showing 'DRAFT.INTRA.EU.2021.0000008'. A QR code is visible on the right. At the bottom, the 'Save as draft' button is highlighted with a red box, next to the 'Submit for Certification' button. The footer shows the creation date and time: 'Created by EO Five FR on 05/10/2021 12:11:31 +02:00 CEST'.

Kolónka - I.6. Operátor, ktorý vykonáva zhromažďovacie činnosti nezávisle od prevádzky/
Operator conducting assembly operations independently of an establishment
Vyberte operátora podľa jedného z postupov popísaných pre kolónku I.1

Kolónka - I.7 Krajina pôvodu/ Country of origin

Krajina pôvodu bude vybraná automaticky na základe krajiny miesta pôvodu v kolónke I.30.

Kolónka - I.8 Región pôvodu/ Region of origin

Túto kolónku je potrebné vyplniť, ak je to vhodné, v závislosti od požiadaviek vybraného vzoru úradného osvedčenia.

Kolónka - I.9. Krajina určenia/ Country of destination

V rozbaľovacej ponuke zvolte krajinu určenia zásielky.

The screenshot shows a form section titled 'I.9. Country of destination' with a red asterisk indicating it is mandatory. A dropdown menu is open, showing 'Spain (ES)' as the selected option. To the right of the dropdown is a small box containing 'ES'. Below the dropdown, a list of other countries is visible: Finland (FI), France (FR), Germany (DE), Greece (GR), Hungary (HU), Ireland (IE), Italy (IT), Latvia (LV), and Lithuania (LT). To the left of this list, there are labels 'Name' and 'Country'.

Kolónka - I.10. Región určenia/ Region of destination

Toto políčko je potrebné vyplniť, ak je to vhodné, v závislosti od požiadaviek vybraného vzoru úradného certifikátu.

Kolónka - I.11. Miesto odoslania/ Place of dispatch

Uvedte chov/zariadenie, z ktorého zvieratá alebo výrobky pochádzajú. Pre vyplnenie tejto kolónky postupujte podľa jedného z postupov opísaných pre kolónku I.1.

Kolónka - I.12. Miesto určenia/ Place of destination

Uvedte miesto, kam sa zvieratá alebo výrobky dodávajú na konečné vyloženie. Pre vyplnenie tejto kolónky postupujte podľa jedného z postupov opísaných pre kolónku I.1

Kolónka - I.13. Miesto nakládky/ Place of loading

Uvedte miesto, kde sú zvieratá naložené, alebo konečné miesto, kde majú byť výrobky naložené do dopravného prostriedku.

Pre vyplnenie tejto kolónky postupujte podľa jedného z postupov opísaných pre kolónku I.1

Kolónka - I.14 Dátum a čas odchodu/ Date and time of departure

Uvedte dátum a v prípade potreby čas, kedy zvieratá alebo výrobky plánujú opustiť miesto nakládky.

Kliknutím na malú ikonu kalendára vyberte dátum a kliknutím na pole vyberte presný čas (v hodinách a minútach).

I.14. Date and time of departure *

+02:00 CEST

< May 2021 >

Mon	Tue	Wed	Thu	Fri	Sat	Sun
26	27	28	29	30	01	02
03	04	05	06	07	08	09
10	11	12	13	14	15	16
17	18	19	20	21	22	23
24	25	26	27	28	29	30
31	01	02	03	04	05	06

+02:00 CEST

Tip : Kliknutím na malú ikonu hodín nastavíte čas na aktuálny dátum a čas.

Dátum príchodu/ Date of arrival

Uveďte predpokladaný dátum a čas príchodu. Táto kolónka je voliteľná.

Trvanie prepravy/ Transportation duration

Táto kolónka sa automaticky vyplní po vyplnení dátumu a času odchodu a dátumu a času príchodu kolónky I.14.

Kolónka - I.15. Spôsob prepravy/ Means of transport

Kliknutím na „**Pridať dopravný prostriedok**“/ Add Means of Transport“ vyberte dopravný prostriedok, ktorým zvieratá alebo výrobky opúšťajú krajinu odoslania. Máte na výber medzi možnosťami „**Železnica**/ Railway“, „**Cestné vozidlo**/ Road vehicle“, „**Lietadlo**/ Airplane“ alebo „**Plavidlo**/ Vessel“.

I.15. Means of Transport *

🚆 Railway

🚚 Road vehicle

✈️ Airplane

🚢 Vessel

Vyplňte požadované polia:

- Ak už dopravný prostriedok v systéme existuje, zobrazí sa v rozbaľovacom zozname pri písaní. Vyberte ho.

I.15. Means of Transport ✱

Add Means of Transport ▾

1. **Road vehicle**

Vehicle registration

Country

International transport document

ad

BA 517 AD

AD 964 AA

AD 964 AA

AD 015 AB

+ Create

Clear

Remove

Advanced...

- Ak neexistuje, vyplňte polia a kliknite na zelené tlačidlo „+ Vytvoriť“/ Create“.

I.15. Means of Transport ✱

Add Means of Transport ▾

1. **Road vehicle**

Vehicle registration

Country

International transport document

ABC 123

France (FR)

+ Create

Clear

Remove

Advanced...

Môžete pridať niekoľko dopravných prostriedkov a zoradiť ich potiahnutím znakov s dvojsmernou šípkou vľavo.

I.15. Means of Transport ✱

Add Means of Transport ▼

1. **Road vehicle** + Create

Vehicle registration **ABC 123** Clear

1 Country **France (FR)** Remove

International transport document Advanced...

2. **Vessel** + Create

Ship's name **EVER ABLE V** Clear

↑ Flag state **France (FR)** Remove

IMO number Advanced...

Voyage number

International transport document

i You can order the list by drag and drop the items.

I.15. Means of transport		
Mode	International transport document	Identification
Airplane		123-1234 1234
Road vehicle		12365 France

Kolónka - I.16. Prepravca/ Transporter

Uveďte meno osoby zodpovednej za prepravu. Pre vyplnenie tejto kolónky postupujte podľa jedného z postupov opísaných pre kolónku I.1

Kolónka - I.17. Sprievodné dokumenty/ Accompanying documents

Účelom tohto poľa je poskytnúť akékoľvek ďalšie relevantné dokumenty.

- **„Pridať sprievodný dokument/ Add Accompanying Document“:** vyberte typ dokumentu z príslušného rozbaľovacieho zoznamu a zadajte všetky príslušné informácie, ako napríklad **„Číslo/ Number“**, **„Dátum/ Date“** a **„Krajina/ Country“**.

Ak chcete nahráť súbor, kliknite na tlačidlo **„Vybrať súbor(y)/ Select file(s)“**. Nezabudnite kliknúť na **„✓ Použiť/ Apply“**.

I.17. Accompanying documents ✎

Add Accompanying Document ▾
Add Certificate Reference ▾

Type * **Health certificate**

[Corresponds to:](#)

Number *

Date *

Country *

▾

Place of issue

File

Drop file here or Select file(s)

Maximum file size: **null MB.**

Apply

Remove

- „**Pridať odkaz certifikátu**/ Add Certificate Reference“: odkaz na certifikát je odkazom na certifikát, ktorý je vydaný v systéme TRACES. Vypĺňte číslo certifikátu.

I.17. Accompanying documents ✎

Add Accompanying Document ▾
Add Certificate Reference ▾

No Accompanying

Attachment:

CHED

Journey log

Je možné pridať niekoľko sprievodných dokumentov a zoradiť ich potiahnutím znakov s dvojsmernou šípkou vľavo.

I.17. Accompanying documents

Add Accompanying Document ▾
Add Certificate Reference ▾

Type **Air Waybill**
Edit
Remove

Attachment:

Number **123456**

Date

Country **France**

Place of issue

Filename **No file attached**

Type **Commercial invoice**
Edit
Remove

Attachment:

Number **123456**

Date

Country **France**

Place of issue

Filename **No file attached**

I.17. Accompanying documents

Document number **12344**

Date of issue

Country **France (FR)**

Place of issue

Document number **5678**

Date of issue

Country **France (FR)**

Place of issue

Kolónka - I.18. Podmienky prepravy/ Transport conditions

Začiarknite jednu z dostupných možností. Možnosti sa môžu líšiť podľa zvoleného kódu CN.

I.18. Transport conditions

☐ Chilled
☐ Ambient
☐ Frozen

Kolónka - I.19. Číslo kontajnera / Číslo plomby/ Container No/ Seal No
 Kde je to vhodné, uveďte číslo kontajnera a číslo plomby.

Kolónka - I.20. Certifikované ako alebo pre/ Certified as or for
 Vyberte správnu možnosť pre zamýšľané použitie zásielky. Zobrazené možnosti závisia od vybraného modelu certifikátu.

I.20. Certified as

☒ Dispatch centre
☐ Slaughter
☐ Travelling circus/animal act
☐ Quarantine or similar establishment
☐ Event or activity near borders
☐ Exhibition

Kolónka - I.21. Na tranzit cez tretiu krajinu/ For transit through a third country

V prípade tranzitu cez tretiu krajinu vyberte z rozbaľovacej ponuky tretiu krajinu a následne vyberte výstupný bod a vstupný bod EÚ. Môžete vybrať viac ako jednu krajinu.

☒ **I.21. For transit through a third country**

Add Third Country

Exit point

Name

BCP code

Entry point

Name

BCP code

☒ **I.21. For transit through a third country**

☒ Bosnia and Herzegovina ISO Code BA
☒ Montenegro ISO Code ME
☒ Albania ISO Code AL

Add Third Country

Exit point

Name

BCP code

Entry point

Name

BCP code

Kliknite na „**Rozšírené**/ Advanced...“, vyhľadajte výstupný/vstupný bod a pri každom vyberte z príslušného zoznamu krajín:

Search:

Country: Croatia (Local Name: Hn)

Role:

Code:

Name

UN/LOCODE

Competence

BCP - Border Control Post
LAU - Local Authority Unit
RCA - Regional Competent Authority
CCA - Central Competent Authority

th Search button.

☒ I.21. For transit through a third country

Bosnia and Herzegovina ISO Code BA

Montenegro ISO Code ME

Albania ISO Code AL

Add Third Country

Exit point

Name STARA GRADIŠKA

BCP code HRSGS3

Entry point

Name Athens International Airport

BCP code GRATH4

Kolónka - I.22. Na tranzit cez členský štát(y)/ For transit through Member States(s)

V prípade tranzitu cez členské štáty vyberte z rozbaľovacej ponuky príslušný členský štát zo zoznamu. Môžete zvoliť viac ako jeden členský štát. Ústredné orgány uvedených členských štátov budú mať prístup k certifikátu EÚ INTRA.

☒ I.22. For transit through Member State(s)

Add Member State

Luxembourg ISO Code LU

Italy ISO Code IT

Kolónka - I.23 Na vývoz/ For export

V prípade exportu vyberte tretiu krajinu a výstupný bod.

☒ I.23. For export

Third country

Exit point

Name

BCP code

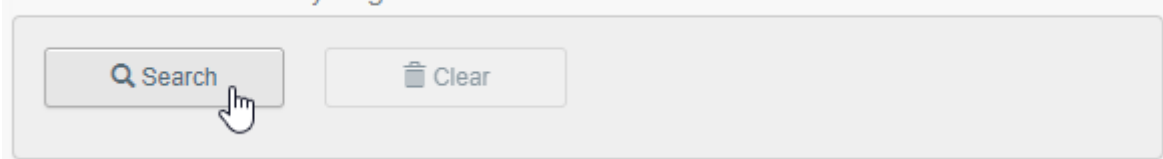
Kolónka - I.24. Odhadovaný čas cesty (medzi miestom odoslania a miestom určenia)/
Estimated journey time (between place of dispatch and place of destination)

Toto políčko sa vyplní automaticky na základe vypočítaného času medzi miestom odoslania a miestom určenia.

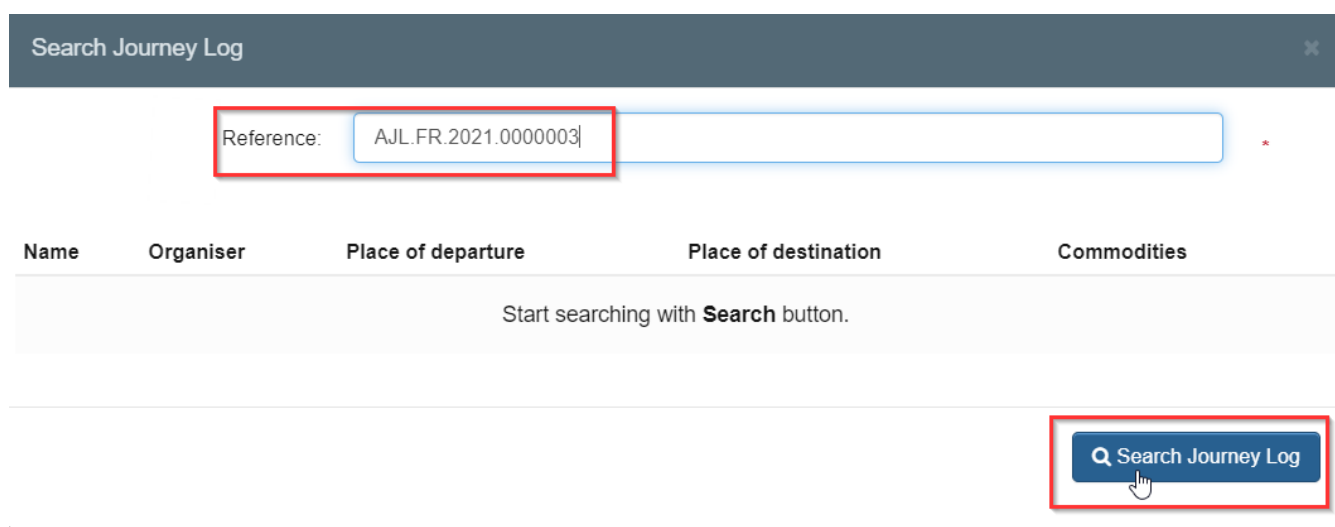
Kolónka - I.25. Denník cesty/ Journey log

Kliknite na „Hľadať/ Search“

I.25. Access to Journey Log



Potom zadajte referenčné číslo denníka cesty do poľa „Odkaz/ Reference“ a kliknite na „Vyhľadať denník cesty/ Search Journey Log“:



A kliknite na „Vybrať/ Select“:

AJL.FR.2021.0000003	TRANSPORTER TEST	La vache	WorldUSYB44 SRL	Select
---------------------	------------------	----------	-----------------	--------

Kolónka - I.30. Opis Zásielky/ Description of consignment

Vyplňte požadované informácie pre každé pole zadáním alebo výberom možnosti z rozbaľovacej ponuky. Nezabudnite definovať jednotku množstva a hmotnosti.

K dispozícii je tiež niekoľko ďalších možností:

- **“+ Pridať novú komoditu/** Add new commodity” alebo **“Upraviť komodity/** Modify commodities” umožní pridať alebo zmeniť zvolený CN kód.

- Políčko „**Certifikačný model/** Certification model“ sa automaticky vyplní v závislosti od modelu, ktorý ste vybrali pri výbere kódu CN na začiatku vášho EU INTRA. Model môžete upraviť pomocou kliknutím na „**Zmeniť/** Change“

- **“Odstrániť/** Remove” vymaže vybranú komoditu z certifikátu.
- **“Vymazať identifikácie/** Clear identifications” alebo **“+ Pridať identifikácie/** Add identifications” ovplyvní riadky komodít zahrnuté v certifikáte. Môžete tiež odstrániť, upraviť alebo pridať 5, 10, 50 alebo 100 riadkov kliknutím na malú ikonu na pravej strane poľa

I.30. Description of consignment		Certification model	
<div> <div>+ Add new commodity</div> <div>✎ Modify commodities</div> </div>		<div> 64/432 (2015/819) F1 Bovine <div>✎ Change</div> </div>	
<div> 1 0102 Live bovine animals </div>		<div> <div>🗑 Remove commodity</div> <div> <input type="checkbox"/> Clear identifications <div>+ Add identifications</div> </div> </div>	
		<div> Subtotal quantity: 0 Units. </div>	

Kolónka - Identifikácia žiadateľa/ Identification of applicant

Toto políčko bude automaticky vyplnené údajmi o osobe postupujúcej EU INTRA.

Postúpenie EU INTRA

Po dokončení EU INTRA môžete dokument:

- **“Uložiť ako concept/ Save it as draft”** ak ho chcete upraviť alebo postúpiť neskôr. V takom prípade bude mať certifikát v stave „Koncept/ Draft“. K dokumentu EU INTRA v stave “Koncept/ Draft” máte prístup iba vy.
- **“Postúpiť na certifikáciu/ Submit for certification”**. V takom prípade bude mať certifikát status „Nový/ New“. Stále je možné upravovať informácie a príslušné orgány majú prístup k INTRA EÚ na dokončenie častí II.

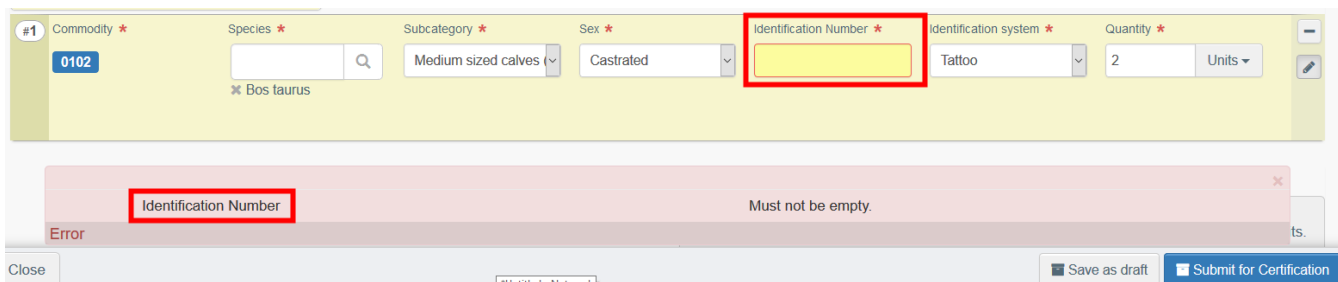
Identification of applicant	
Full name	EO Five FR
Body description	La vache
Declaration date/time	May 10, 2021 15:29:35 +02:00 CEST.
<div> Close Created by EO Five FR on 05/10/2021 12:11:31 +02:00 CEST. <div> <div>📄 Save as draft</div> <div>📄 Submit for Certification</div> </div> </div>	

<div> Success <div>INTRA certificate succesfully updated</div> </div>	
Close	<div> <div>📄 Submit for Certification</div> <div>📄 Preview PDF</div> </div>

INTRA.EU.FR.2021.0000007			
Part I: Details of dispatched consignment	Part II: Certification	Current status: NEW	Next: Part II must be signed.
Part III: Controls			

Chybová správa/ Error message

Ak ste niektoré s polí vyplnili nesprávne alebo pole nevyplnili, zobrazí sa hlásenie „**Chyba**/ Error“. Kliknite na ikonu „**Rozbaliť**/ Expand“ na pravej strane chybovej správy, aby ste si správu prečítali podrobnejšie. Kliknutím na každú zo správ budete presmerovaný do poľa, ktoré vyžaduje úpravu.

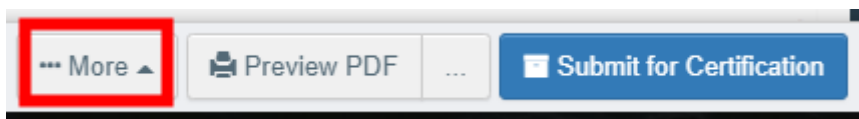


Nezabudnite dokument postúpiť na certifikáciu, akonáhle polia opravíte.

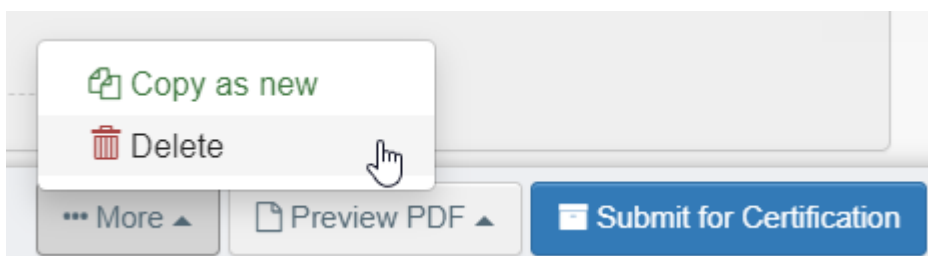
Ďalšie možnosti

V spodnej časti stránky máte k dispozícii nasledujúce možnosti:

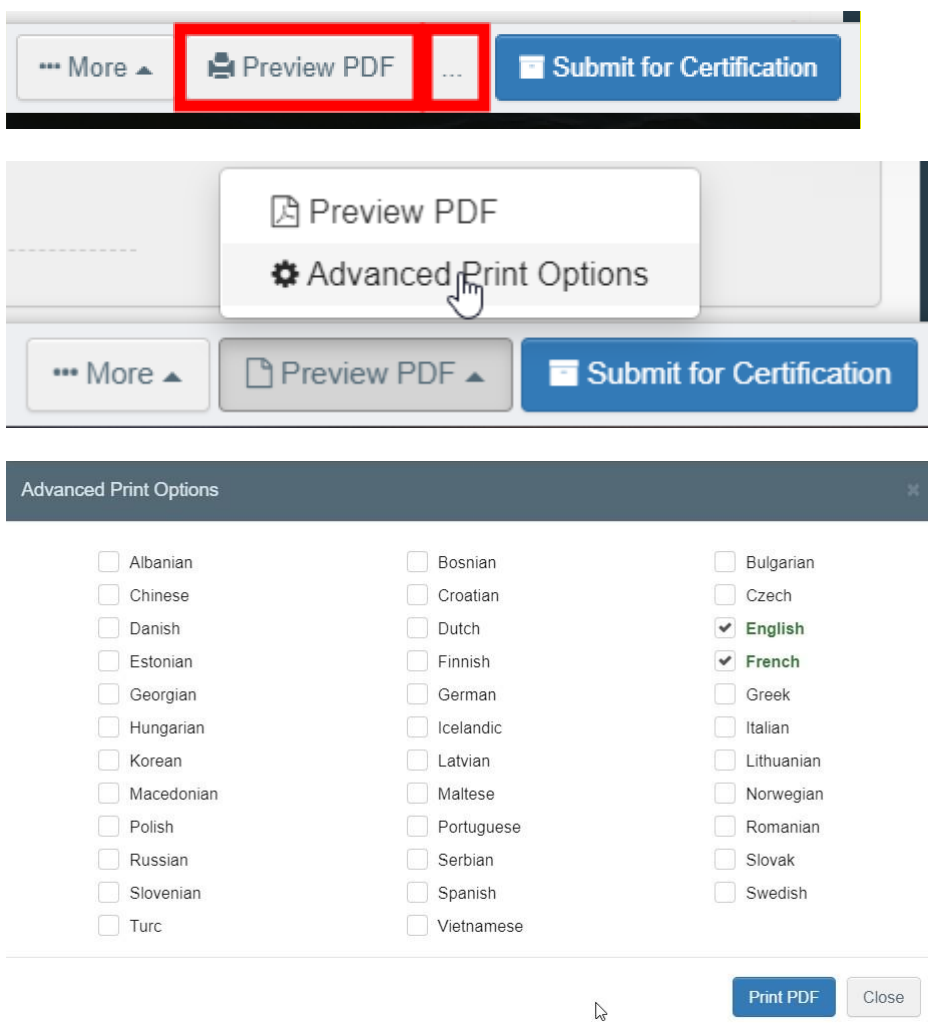
- ➔ Kliknutím na tlačidlo „**Viac**/ More“ môžete:



- „**Vymazať**/ Delete“: umožňuje vám vymazať INTRA.
- „**Kopírovať ako nové**/ Copy as new“: vytvoríte nový INTRA, v ktorom sa skopíruje väčšina polí z originálu certifikátu. Pôvodný INTRA sa nijako nezmení, ak sa rozhodnete túto akciu vykonať.



- ➔ Kliknutím na tlačidlo „**Náhľad PDF**/ Preview PDF“ systém zobrazí certifikát v PDF.
- ➔ Kliknutím na „**Rozšírené možnosti tlače**/ Advanced Print Options“ systém zobrazí výber jazyka, ktorý vám umožní vytlačiť certifikát PDF vo viacerých jazykoch súčasne.



V prípade, že budete potrebovať ďalšie objasnenie, neváhajte požiadať o podporu pracovníkov ŠVPS SR prostredníctvom e-mailovej adresy Traces@svps.sk.